

Android ဖုန်းများတွင် Install ပြုလုပ်ပုံ

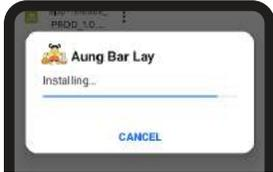
1. Download APK for Android ကိုနှိပ်ပါ။



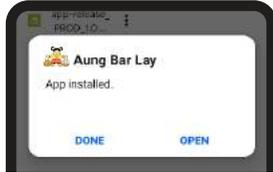
2. Pop up မှ INSTALL ကိုနှိပ်ပါ။



3. Install ပြီးတဲ့အထိစောင့်ပါ။



4. Install ပြီးပါက OPEN ကိုနှိပ်ပါ။



iOS ဖုန်းများတွင် Install ပြုလုပ်ပုံ

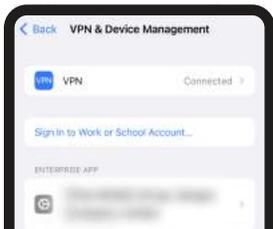
1. Download for iOS ကိုနှိပ်ပါ။



2. App Center တွင် INSTALL ကိုနှိပ်ပါ။



3. ဖုန်း Settings ရှိ General > VPN & Device Management ကိုသွားပါ။



4. Trust ကိုနှိပ်ပါ။



အကြီးမားဆုံးသော ပျော်ရွှင်မှုနှင့် အောင်မြင်မှု

အောင်ဘာလေထိမှ ဆုကြီးများရယူဖို့ အခွင့်အရေးများ ရယူလိုက်ပါ။

လွယ်ကူစွာဝယ်ယူနိုင်ခြင်း

မိမိကြိုက်နှစ်သက်ရာ လုပ်ကိန်းနံပါတ်ကို အချိန်မရွေး၊ နေရာမရွေးဝယ်ယူလိုက်ပါ။

လွယ်ကူသောဆုငွေထုတ်ယူမှု

အချိန်ကုန်ခံစရာမလိုပဲ သင့်ရဲ့ဆုငွေကို အလွယ်တကူ ထုတ်ယူလိုက်ပါ။

လုံခြုံစိတ်ချမှု

လုံခြုံစိတ်ချစွာ မိမိအကောင်းကိုကာကွယ်နိုင်ခြင်း။



အောင်ဘာလေ
အွန်လိုင်း သိန်းဆု ထိစနစ်

ပိုမိုကောင်းမွန်သော အခွင့်အရေး



ပျော်ရွှင် - အဆင်ပြေ
ခေတ်မီ - စိတ်ချလုံခြုံ

အောင်ဘာလေ အွန်လိုင်းထိ အက်ပလီကေးရှင်းကို download ဆွဲရန်

QR ကိုဖတ်ပါ။



သို့မဟုတ် အောက်ပါလင့်ကို ဝင်ပါ။

aungbarlay.ird.gov.mm

သင့်ရဲ့ ဖုန်းထဲသို့ အောင်ဘာလေ အွန်လိုင်းထိ အက်ပလီကေးရှင်းကို ထည့်သွင်းထားရန် ညာဘက်တွင်ဖော်ပြထားသော လမ်းညွှန်ချက်များအတိုင်း ဆောင်ရွက်လိုက်ပါ။



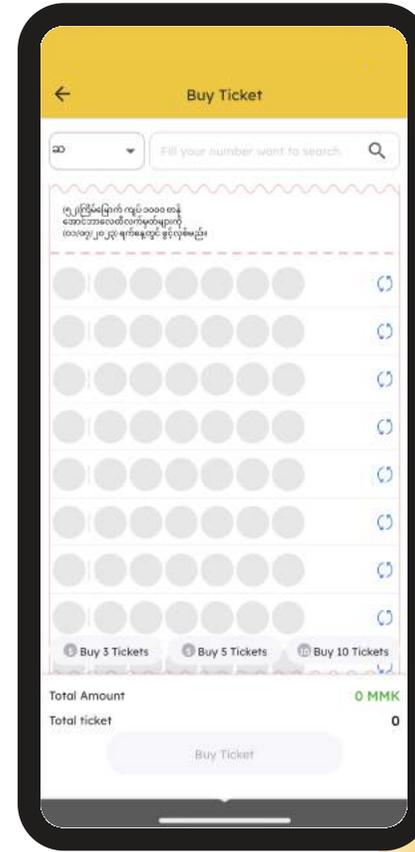
အကောင့်စာရင်း ဘယ်လိုသွင်းရမလဲ။

အကောင့်စာရင်းသွင်းခြင်းကိုနှိပ်ပါ။ ဖုန်းနံပါတ် နှင့် OTP သွင်းပါ။ စကားဝှက်တစ်ခုပြုလုပ်ပါ။



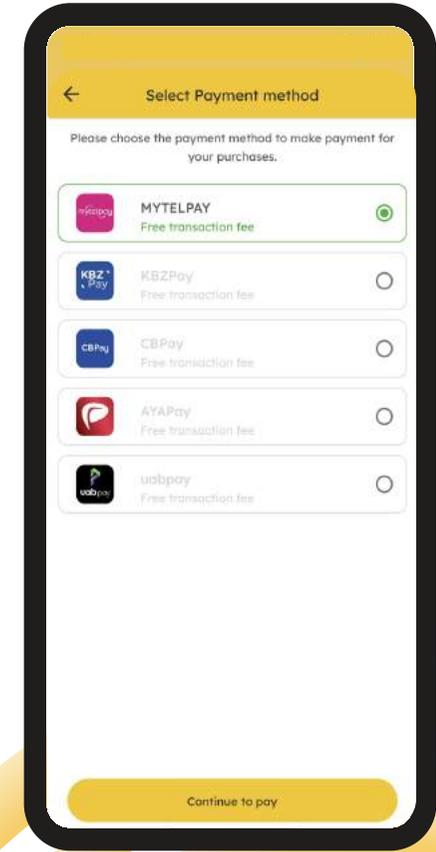
လက်မှတ်ဘယ်လို ဝယ်ရမလဲ။

လက်မှတ်ဝယ်ရန်ကိုနှိပ်ပါ။ ထိလက်မှတ်ကို ရွေးချယ်ပါ။ ငွေပေးချေမှုကိုရွေးချယ်ပါ။



ဘယ်လိုငွေပေး ချေနိုင်သလဲ။

ငွေပေးချေမှုလုပ်ရန် MytelPay, KBZPay, CBPay, AYAPay, uabpay စသဖြင့် ကြိုက်နှစ်သက်ရာ ရွေးချယ်ပါ။



အခုပဲချိတ်ဆက်လိုက်ပါ။



[/lotteryungbarlay](https://www.facebook.com/lotteryungbarlay)



[@aungbarlaylottery2023](https://www.telegram.com/@aungbarlaylottery2023)



[@aungbarlay19](https://www.tiktok.com/@aungbarlay19)



[Aung Bar Lay](https://www.whatsapp.com/channel/aungbarlay)



[@aungbarlay972](https://www.youtube.com/@aungbarlay972)